

Werken in VIPLive voor het Jeugdteam

Aanmaken nieuw account

Wanneer jij of je collega nog geen account hebben aangemaakt voor VIPLive kun je dit heel gemakkelijk doen door te gaan naar de volgende link:

www.calculus.nl/aanvraag-accounts-vip-samenwerken/ en vul het formulier "Aanvraag account(s) VIPLive voor zorgverleners/ketenpartners van huisartsenpraktijken".

Ontvangen van een verwijzing

Als een patiënt naar het Jeugdteam wordt verwezen door de huisartsenpraktijk ontvangt je een mail van Calculus VIPLive met een bericht dat er een nieuwe verwijzing voor je klaar staat.

Dag,

Zojuist heeft u een verwijzing ontvangen van (huisartsenpraktijk) met verwijsdatum (verwijsdatum).

Login op <https://www.viplive.nl> om deze verwijzing te bekijken.

Met vriendelijke groet,

Calculus Software

Calculus Software B.V.
Telefoon: 088-5281020
E-mail: info@calculus-software.nl

Inloggen in VIPLive

Om je verwijzingen in te zien moet je inloggen in VIPLive. Ga naar de website platform.viplive.nl en log in met je gebruikersnaam en wachtwoord. Vervolgens krijg je een code op je mail of telefoon welke je in moet vullen. Vervolgens kom je op de verwijzingen pagina van VIPLive. Als je je wachtwoord vergeten bent kun je contact opnemen met VIPLive via **088- 528 10 20**.

Inzien van verwezen patiënten

1. Om de verwijzingen in te zien klik je op de balk 'Verwijzingen naar Jeugdhulp Zaanstad zodat de verwijzingen inzichtelijk worden.

Verwijzingen naar Jeugdhulp Zaanstad
5 patiënten

2. Vervolgens kan je de verwijzingen aan het Jeugdteam zien. De verwezen patiënten zijn weergegeven op volgorde van de datum van de verwijzing. Je kunt patiënten selecteren op basis van de volgende verwijs categorieën:

- Ontvangen verwijzingen (alle verwijzingen naar het Jeugdteam).
- Nieuw verwezen patiënten (nieuw aan het Jeugdteam verwezen).
- Patiënten in behandeling (reeds in behandeling bij het Jeugdteam).
- Patiënten waarbij de verwijzing binnenkort verloopt (verwijzing gaat sluiten wanneer er geen actie ondernomen wordt).

Verwijzingen

Zoek patiënt op bsn, geboortedatum, naam en/of VIP-patiëntnummer

Filter op zorgprogramma

Zoeken

Ontvangen verwijzingen

Nieuw (1)

In behandeling (3)

Loopt af (1)

Download overzicht in Excel

Verwijzingen naar Jeugdhulp Zaanstad (5)

5 patiënten

Toon meer

DV	Jan Boompjes [♂] BSN: 999928983	01-05-1945 (75 jaar)	VIP-patiëntnummer: 389282	Huisartsenpraktijk Costerweg	04-09-2020	DM
DV	Dirk Verboom [♂] BSN: 999928983	01-05-1945 (75 jaar)	VIP-patiëntnummer: 389282	Huisartsenpraktijk Costerweg	31-08-2020 Loopt 02-12-2020 af	DM
PZ	Petra de Zwaantjes [♀] BSN: 175194440	19-12-1949 (70 jaar)	VIP-patiëntnummer: 389706	Huisartsenpraktijk Costerweg	18-06-2020	DM
TH	T. Halck [♂] BSN: 999967848	02-05-1975 (45 jaar)	VIP-patiëntnummer: 389613	Huisartsenpraktijk Costerweg	28-01-2020	DM

Patiënten actie pagina

Wanneer je doorklikt op een patiënt in op de verwijspagina kom je op de actiepagina van de patiënt terecht. Op deze pagina kun je acties rondom de patiënt uitzetten. Je kunt op deze pagina een chat gesprek starten met de verwijzende huisarts door op "**start nieuw gesprek**" te klikken. Daarnaast kan je de huisarts een terugkoppeling sturen en kan je de verwijzing sluiten wanneer de behandeling is afgerond.

DV

Dirk Verboom[♂]

01-05-1945 (75 jaar)

BSN: 999928983

VIP-patiëntnummer: 389282

Acties

Tijdslijn

Inventarisaties

Gezondheidsplan

Patiëntinformatie

Acties

Hier kunt u acties uitvoeren voor een patiënt

Verwijzen

Behandeling is afgerond

Communicatie

Beeldbellen

Delen op tijdslijn

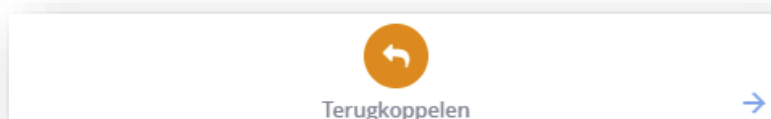
Start nieuw gesprek

Terugkoppelen

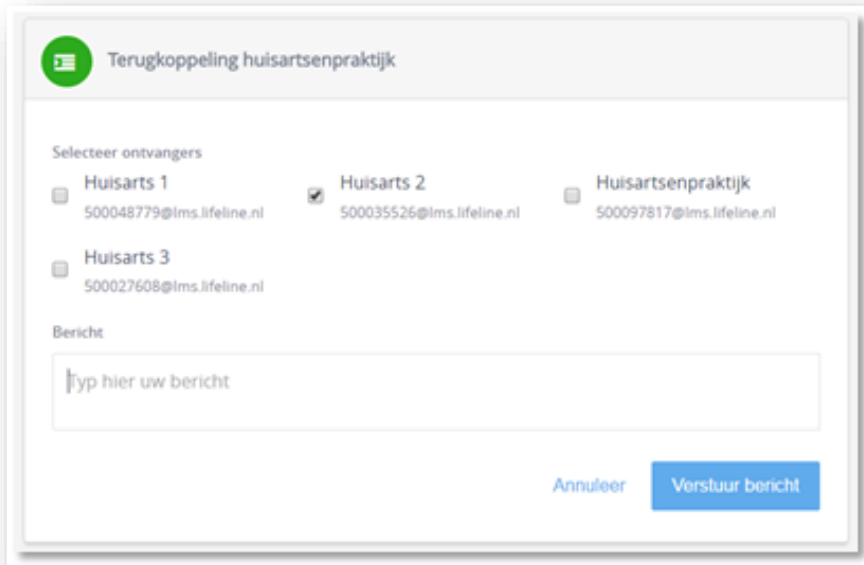
Terugkoppeling aan de huisartsenpraktijk (overdracht)

Vanuit het patiënten overzicht is het mogelijk om je bevindingen/ overdracht terug te koppelen aan de huisartsenpraktijk. Deze terugkoppeling is vervolgens zichtbaar op de tijdslijn van de patiënt in VIPLive maar wordt ook rechtstreeks aan de huisarts teruggekoppeld. De huisarts krijgt dit bericht (Edifact) binnen in zijn postvak van het Huisarts Informatie Systeem (HIS).

1. Klik op "Terugkoppeling naar huisarts" vanuit de patiënten actiepagina.



2. Vervolgens opent het terugkoppelingsscherm op de patiëntenkaart.



3. Selecteer de huisarts of de huisartsenpraktijk aan wie je het bericht wilt terugkoppelen.

4. Typ het bericht en klik op "**Verstuur bericht**". Het bericht verschijnt op de tijdlijn van de patiëntenkaart maar is ook opgestuurd naar het HIS postvak van de huisartsenpraktijk.

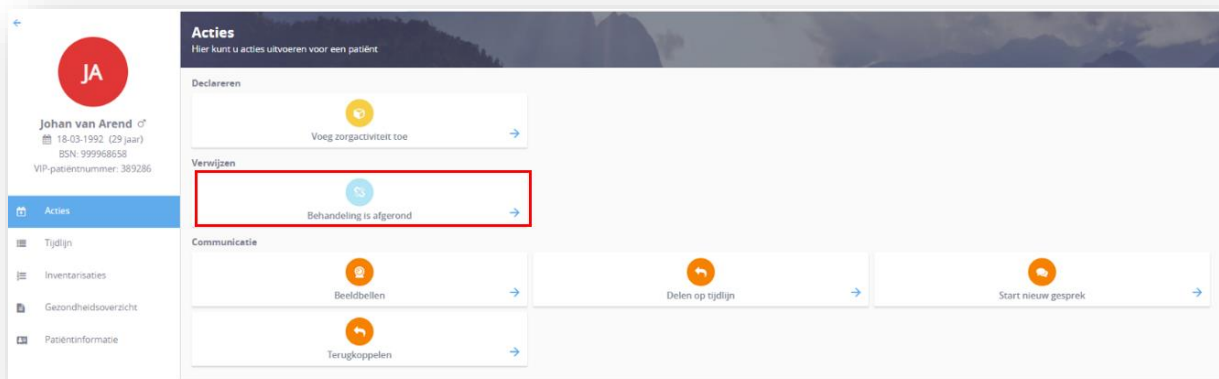
Verwijzing sluiten

Er zijn twee manieren om een verwijzing te sluiten;

1. De verwijzing sluiten vanuit het Jeugdteam.
2. De verwijzing sluiten vanuit de huisartsenpraktijk.

De verwijzing sluiten vanuit het Jeugdteam

1. Om de verwijzing te sluiten, ga naar de actie pagina van de desbetreffende patiënt.



2. Klik op "**behandeling is afgerond**".

Let op! Zorg dat je de laatste terugkoppeling heb gedaan. Zodra de behandeling is afgerond kan je dit niet meer terugkoppelen.

3. Er opent zich een pop-up scherm. Vul hier nog eventuele opmerkingen toe. **Let op!** Deze opmerkingen komen niet in het HIS.

Behandeling is afgerond

Weet u zeker dat u de verwijzing(en) wilt sluiten? Na het sluiten heeft u geen toegang meer tot het patiëntenoverzicht van deze patiënt en kunt u geen activiteiten meer starten of behandelingen declareren/terugkoppelen.

Opmerkingen

Toelichting/reden sluiten verwijzing

Annuleer

Verwijzing(en) sluiten

4. Klik op "**verwijzing(en) sluiten**" om de verwijzing definitief af te sluiten.

5. Je kunt de afgesloten verwijzing terug zien op de tijdslijn van de desbetreffende patiënt.

De verwijzing sluiten vanuit de huisartsenpraktijk

De huisarts kan zelf de verwijzing sluiten wanneer dit nodig is. Dit kun je terugzien op de tijdslijn van de patiënt. Daarnaast ontvang je hier een mail over als je betrokken bent bij de patiënt.

Tijdslijn

Op de tijdslijn kan je relevante gebeurtenissen inzien van de patiënt in VIPLive;

- Inzien van een verwijzing en de verwijsbrief.
- Terugkoppeling naar de huisartsenpraktijk.
- Inzien van het Zorgnetwerk van de patiënt (wanneer de huisarts zorg-medewerkers heeft toegevoegd)

DV

Dirk Verboom

01-05-1945 (75 jaar)

BSN: 999928983

VIP-patiëntnummer: 389282

Acties

Tijdslijn

Inventarisaties

Gezondheidsplan

Patiëntinformatie

Tijdslijn

Recente activiteiten patiënt

Filter gebeurtenissen: bijv. verwijzingen, consultatie, verrichtingen

Verwezen naar Fysiotherapie Op de Hoek door N. Overnaat (Huisartsenpraktijk Costerweg)

15 minuten geleden ingediend om 14:30 | 04-09-2020

Verwijsreden

Overige verwijsreden Voorbeeld toelichting

Behandeling aan huis vereist

Ja

Hulpvraag

BM Verwijsbrief

Vragenlijst COPDmeter verstuurd naar nelleke.overmaat@topicus.nl.

3 dagen geleden ingediend om 16:40 | 01-09-2020

Zorgnetwerk

Nelleke Overnaat

Huisartsenpraktijk Costerweg, Huisartsenpraktijk Twente

Huisarts

Erik Soepel

Fysiotherapie Op de Hoek

Calculus medewerker, Fysiotherapeut, Geriatrische Fysiotherapeut

George Clooney

Ziekenhuis Deventer, Ziekenhuis Calculus

Geriatrische Fysiotherapeut

D. Huisartsdemo

Huisartsenpraktijk Costerweg, Huisartsenpraktijk Demo Deventer

Connie Meerman

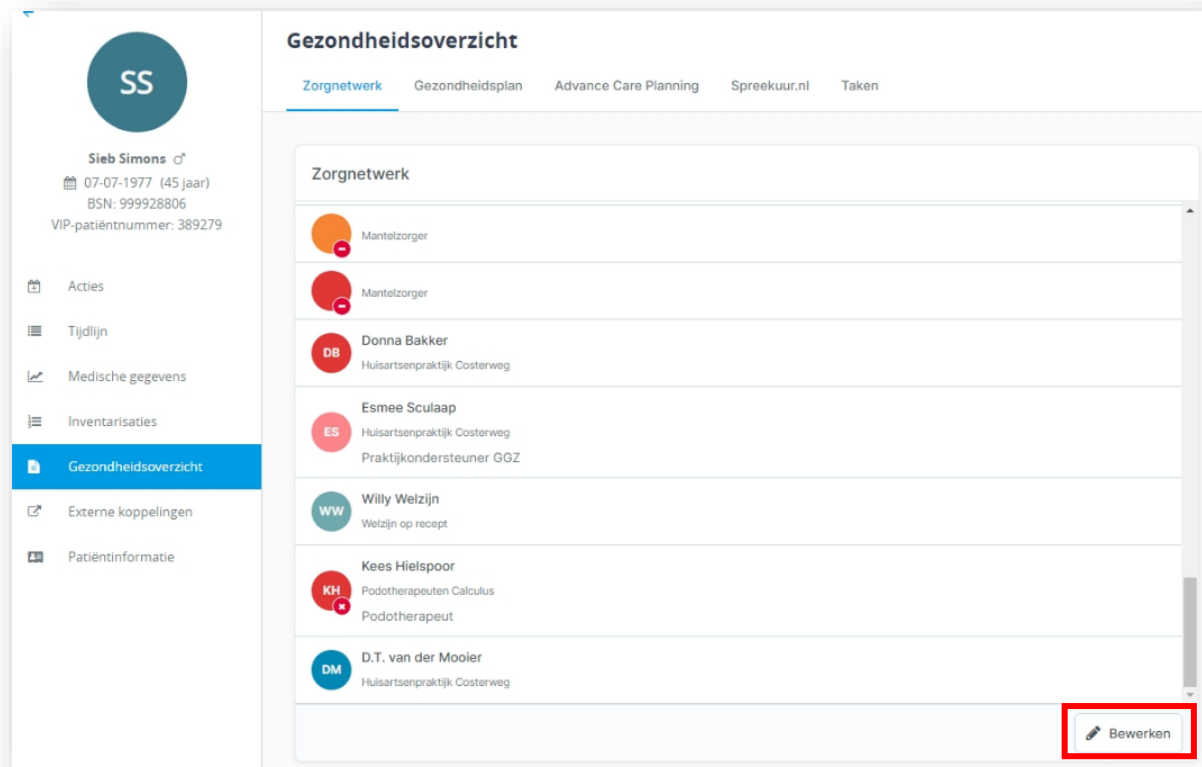
Wijkzorg1, Wijkzorg Twee

Mantelzorgconsulent, Wijkverpleegkundige

Toevoegen collega's aan het patiënten dossier

Het is mogelijk om je collega's toegang te geven tot het dossier van de patiënt. Op deze manier kan je met meerdere collega's tegelijkertijd in één patiënten dossier in VIPLive.

1. Kies de patiënt waarbij je een collega toe wilt voegen.
2. Ga naar het "**Gezondheidsoverzicht**".
3. klik vervolgens onderaan de pagina op "**Bewerken**".



4. typ de naam van je collega en druk daarna op opslaan. Je collega heeft nu ook toegang tot het dossier.

